

# Persönliches Portfolio

Während des Studiums entstehen verschiedene Arbeiten. Im Medienarchiv können diese Zwischenergebnisse, Dokumentationen und Abschlussarbeiten geordnet, geteilt und archiviert werden. Dadurch werden die Resultate der Studierenden und Forschenden sichtbar. Das Medienarchiv kann so als eine persönliche Präsentationsmappe verwendet werden.

Das Medienarchiv bietet den Nutzern verschiedene Vorteile. Beispielsweise ist das Gruppieren von Medieneinträgen einfach und sehr schnell ausführbar. Zugriffsberechtigungen sind auf Stufe der Sets und der einzelnen Medieneinträge gezielt steuerbar. Somit verfügen die NutzerInnen des Medienarchivs eine klare Übersicht auf die entsprechenden Zugriffsberechtigungen. Inhaltsaktualisierungen und Veränderungen an der Darstellung sind jederzeit und ortsunabhängig von den NutzerInnen konfigurierbar. Bezüglich der Darstellung bietet das Medienarchiv verschiedenste Optionen an. Hierunter fallen Funktionen wie: das Festlegen von Titelbildern, das Hervorheben von Inhalten, das Sortieren und Anordnen der Medien, 4 inhaltliche Darstellungsmöglichkeiten und insbesondere das Verwalten der Adressen. Die Adressverwaltung ist eine weitere Darstellungsoption bei der die technische Adresse, eine nicht lesbare lange Zahlenfolge, in eine sprechende Adresse umgeschrieben werden kann. Diese Funktion unterstützt signifikant die Lesbarkeit eines Links.

## Beispiel für ein persönliches Portfolio:

Lobsang Tashi Sotrug (Alumni, MA Film) stellt sein Portfolio vor:

2010 schloss ich mein Master Filmstudium (Realisation Dokumentarfilm) an der ZHdK ab. Nach dem Studium arbeitete ich an einigen Seminaren der Hochschule mit und realisierte Stückdokumentationen für die Fachrichtung Theater. In meinem persönlichen Portfolio befinden sich Seminararbeiten aus der Forschung, dokumentarische Videos für das Theater und meine Abschlussarbeit in Form eines 52-minütigen Dokumentarfilms.

[http://medienarchiv.zhdk.ch/sets/portfolio\\_lobsang\\_tashi\\_sotrug](http://medienarchiv.zhdk.ch/sets/portfolio_lobsang_tashi_sotrug)

**z** hdk Medienarchiv der Künste

Mein Archiv

Erkunden

Suche

Support


Lobsang Tashi Sotrug ▾

---

**Portfolio von Lobsang Tashi Sotrug**

☐    Weitere Aktionen ▾

Set Zusammenhänge



**Titel** Portfolio von Lobsang Tashi Sotrug


**Autor/in** Sotrug, Lobsang Ta...

**Schlagworte** Theater Dokumentarfilm Tibet Portfolio Abschlussarbeit Reenactment Teaser


**Beschreibung**  
Tigernase: Der Film Tigernase ist meine Abschlussarbeit, welche im Rahmen der Master Ausbildung Film (Realisation Dokumentarfilm) an der ZHdK 2010 entstand.  
  
Master Acts - Inspiration und Reproduktion: 2013 wurde ich von Prof. Anton Rey, Leiter des Institute for the Performing Arts zu einer Mitarbeit am Seminar Master Acts beauftragt.  
  
Teaser zu Theater Master Abschlussarbeiten: Zwischen 2013 und 2014 realisierte ich für den Studiengang Master Theater nebst ganzheitlichen Videodokumentationen zusätzliche Teaser.

**Verantwortlich** Sotrug, Lobsang Ta...

Hervorgehobene Inhalte



**Tigernase**  
Sotrug, Lobsang Tashi



**Master Acts - Inspiration und Reproduktion**  
Sotrug, Lobsang Tashi

Set enthält 4 Inhalte


Darstellung festlegen

Sortieren nach Importdatum ▾

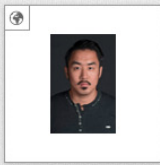
Alle Medieneinträge Sets

Alle auswählen ☐

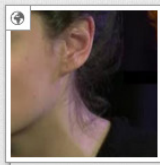
4 Inhalte, Seite 1 von 1




**Teaser zu Theater Master**  
Sotrug, Lobsang Tashi



**Lobsang Tashi Sotrug**



**Master Acts - Inspiration und Reproduktion**  
Sotrug, Lobsang Tashi



**Tigernase**  
Sotrug, Lobsang Tashi

Für die Erstellung eines Portfolios werden folgende Schritte angewendet:

(für weitere Infos bitte draufklicken)

1. Medienimport

2. Vergabe von Metadaten

- 3. Medien gruppieren
- 4. Zugriffsberechtigungen
- 5. Set gestalten
- 6. Adresse verwalten

From:

<https://wiki.zhdk.ch/medienarchiv/> - **Support Medienarchiv**

Permanent link:

<https://wiki.zhdk.ch/medienarchiv/doku.php?id=portfolio&rev=1454578770>

Last update: **04.02.2016 10:39**

