

Persönliches Portfolio

Während des Studiums entstehen verschiedene Arbeiten. Im Medienarchiv können Zwischenergebnisse, Dokumentationen und Abschlussarbeiten geordnet, geteilt und archiviert werden. Mit Hilfe eines persönlichen Portfolios können Sie ihre Resultate aus dem Studium oder der Projektarbeit sichtbar machen. Das Medienarchiv kann so als eine persönliche Präsentationsmappe verwendet werden.

Geeignete Funktionen

Um ein persönliches Portfolio zu erstellen sind bestimmte Funktionen des Medienarchivs besonders geeignet: Beispielsweise können Sie ihre bereits vorhandene Medieneinträge in Sets gruppieren und auf diese Weise dem Portfolio beifügen. Durch Zugriffsberechtigungen können Sie entscheiden, welche ihrer Inhalte im Rahmen des Portfolios öffentlich sichtbar sind – und welche Sie nur für sich selbst nutzen wollen. Icons wie die Weltkugel oder das Gruppensymbol machen die Zugriffsberechtigungen sichtbar. Sowohl ihre Inhalte wie auch die Zugriffsberechtigungen können Sie jederzeit anpassen. Bezüglich der Darstellung des Portfolios bietet das Medienarchiv verschiedene Optionen an. Sie können das Titelbild festlegen, attraktive Inhalte hervorheben und die Darstellung der Medien bestimmen. Es lohnt sich insbesondere für ein Portfolio eine sprechende Adresse zu vergeben.

Beispiel für ein Portfolio

Lobsang Tashi Sotrug (Alumni, MA Film) stellt sein Portfolio vor:
„2010 schloss ich mein Master Filmstudium (Realisation Dokumentarfilm) an der ZHdK ab. Nach dem Studium arbeitete ich an einigen Seminaren der Hochschule mit und realisierte Stückdokumentationen für die Fachrichtung Theater. In meinem persönlichen Portfolio befinden sich Seminararbeiten aus der Forschung, dokumentarische Videos für das Theater und meine Abschlussarbeit in Form eines 52-minütigen Dokumentarfilms.“

http://medienarchiv.zhdk.ch/sets/portfolio_lobsang_tashi_sotrug

z

hdk

Medienarchiv der Künste

Mein Archiv

Erkunden

Suche

Support

Lobsang Tashi Sotrug ▾


Portfolio von Lobsang Tashi Sotrug

★

Weitere Aktionen ▾

Set

Zusammenhänge



Titel

Portfolio von Lobsang Tashi Sotrug

Autor/in

Sotrug, Lobsang Ta...

Schlagworte

Theater

Dokumentarfilm

Tibet

Portfolio

Abschlussarbeit

Reenactment

Teaser

Beschreibung

Tigernase: Der Film Tigernase ist meine Abschlussarbeit, welche im Rahmen der Master Ausbildung Film (Realisation Dokumentarfilm) an der ZHdK 2010 entstand.


Master Acts - Inspiration und Reproduktion: 2013 wurde ich von Prof. Anton Rey, Leiter des Institute for the Performing Arts zu einer Mitarbeit am Seminar Master Acts beauftragt.

Teaser zu Theater Master Abschlussarbeiten: Zwischen 2013 und 2014 realisierte ich für den Studiengang Master Theater nebst ganzheitlichen Videodokumentationen zusätzliche Teaser.

Verantwortlich


Sotrug, Lobsang Ta...

Hervorgehobene Inhalte



Tigernase

Sotrug, Lobsang Tashi



Master Acts - Inspiration und Reproduktion

Sotrug, Lobsang Tashi

Set enthält 4 Inhalte

Darstellung festlegen

Sortieren nach Importdatum ▾


Alle

Medieneinträge

Sets

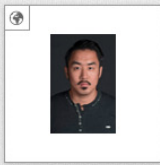
Alle auswählen ☐

4 Inhalte, Seite 1 von 1

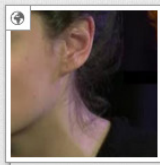


Teaser zu Theater Master

Sotrug, Lobsang Tashi




Lobsang Tashi Sotrug



Master Acts - Inspiration und

Sotrug, Lobsang Tashi



Tigernase

Sotrug, Lobsang Tashi

Schritt für Schritt zum eigenen Portfolio

Für die Erstellung eines Portfolios wenden Sie folgende Schritte an:

<https://wiki.zhdk.ch/medienarchiv/>

Printed on 21.05.2024 20:55

1. [Medien importieren](#)
2. [Metadaten editieren](#)
3. [Medien gruppieren](#)
4. [Zugriffsberechtigungen verwalten](#)
5. [Set gestalten](#)
6. [Adresse anlegen](#)

From:

<https://wiki.zhdk.ch/medienarchiv/> - **Support Medienarchiv**

Permanent link:

<https://wiki.zhdk.ch/medienarchiv/doku.php?id=portfolio&rev=1462370659>

Last update: **04.05.2016 16:04**

