

Adressen verwalten

✖ Medieneinträge und Sets verfügen über stabile technische Internet-Adressen (UUID; Universally Unique Identifier), welche immer als primäre Adressen angezeigt werden. Damit URLs besser lesbar sind, können NutzerInnen sprechende Adressen festlegen. Diese eignen sich z.B. für das Publizieren auf einem Flyer, weil sie gut merkbar sind, da die willkürlich erscheinende Kombination von Zahlen und Buchstaben wegfällt. Sprechende Adressen können auf Sets und Medieneinträge festgelegt werden, sind im Gegensatz zu den UUID's übertragbar und werden durch Suchmaschinen höher gewertet als die technisch definierten Adressen.

Bspw. das Set Instant City Reloaded verfügt über 2 Adressen:

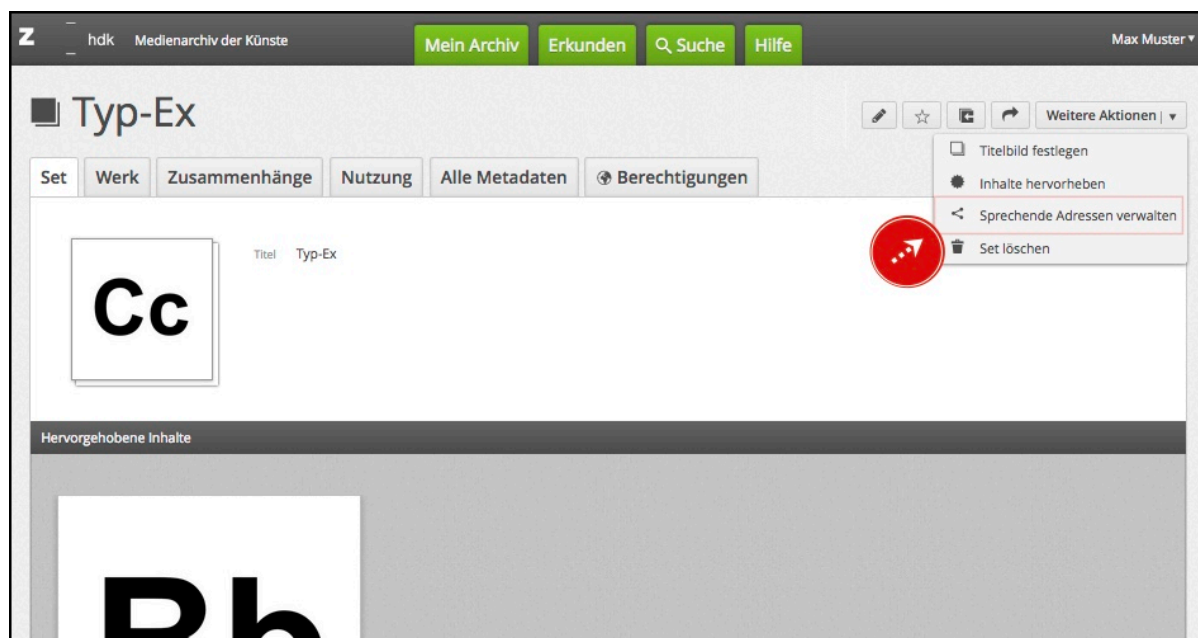
Technische Adresse: (maschinenlesbar jedoch nicht übertragbar)


<https://medienarchiv.zhdk.ch/sets/139d5f0e-eec2-47a7-8429-6ea425470dc7>

Sprechende Adresse: (mensenlesbar und merkbar, übertragbar, wird von NutzerInnen festgelegt,
) <https://medienarchiv.zhdk.ch/sets/instant-city-reloaded>

Dialog Adresse verwalten

Über das Menü „Weitere Aktionen“ können die Adressen von Inhalten verwaltet werden. Diese Aktion kann von der [Verantwortlichen Person](#) sowie von Nutzer/innen mit der [Berechtigung "Verwalten"](#) durchgeführt werden.




hdk Medienarchiv der Künste

Mein Archiv
Erkunden
Suche
Hilfe

Max Muster ▾

Adressen für "Typ-Ex"

Adresse anlegen / übertragen

Primäre Adresse

Für jeden Inhalt (egal ob Medieneintrag oder Set) gibt es immer genau eine primäre Adresse. Diese ist in der Adressleiste des Browsers sichtbar, wenn der Inhalt angezeigt wird. Neben der primären Adresse können weitere gesetzt werden, die auf die primäre Adresse weiterleiten.


Kanonische Adresse (UUID)

Jeder Inhalt hat eine automatisch erzeugte, kanonische Adresse bestehend aus Zahlen und Buchstaben, eine sog. UUID (Universally Unique Identifier). Diese Adresse kann nicht übertragen oder entfernt werden und ist deshalb immer an erster Stelle aufgelistet.

Adressverwaltung

Adresse	Datum	Erstellt durch	Typ	Aktionen
b229d205-dcd3-42f7-83aa-8286f50a668e	04.11.2019	Max Muster [max.muster]	Weiterleitung	Als primäre Adresse setzen
typ_ex	letzten Mittwoch um 16:36 Uhr	Max Muster [max.muster]	Primäre Adresse	

Zurück zum Set


hdk Medienarchiv der Künste

Mein Archiv
Erkunden
Suche
Hilfe

Max Muster ▾

Adresse anlegen / übertragen

Anforderungen

Eine Adresse darf nur genau einmal im System vorkommen – entweder für einen Medieneintrag oder für ein Set. Sie beginnt immer mit einem Kleinbuchstaben, gefolgt von (mindestens einem) weiteren Zeichen aus Kleinbuchstaben, Nummern, Bindestrichen (-) und Grundstrichen (_) in beliebiger Reihenfolge.

Übertragen

Eine bereits bestehende Adresse kann von einem Medieneintrag auf einen anderen oder von einem Set auf ein anderes übertragen werden. Bestehende Adressen können nicht von einem Medieneintrag auf ein Set und umgekehrt übertragen werden. Wollen Sie eine Adresse übertragen, dann geben Sie diese hier ein. Sie müssen für beide Inhalte über die Zugriffsberechtigung 'Verwalten' verfügen.

Gewünschte Adresse:

Abbrechen
Adresse anlegen / übertragen

Informationen zum Medienarchiv
API
Kontakt
Nutzungsbedingungen
Archivierung ZHdK
Sprache wählen de

Madek 3.28.4 Bill — Zürcher Hochschule der Künste

Tipps für die Benennung

- Projekte vergeben ihren Projekttitel an das oberste Set: http://medienarchiv.zhdk.ch/sets/archiv_performativ
- Departemente, Studienbereiche und Vertiefungen vergeben ihren Namen für das Set, indem sie

Arbeiten präsentieren: <http://medienarchiv.zhdk.ch/sets/vfo> (fiktive Adresse)

- Für die Öffentlichkeitsarbeit können wichtige Medieneinträge mit sprechenden Adressen versehen werden: http://medienarchiv.zhdk.ch/sets/beste_filme_2013 (fiktive Adresse)

Adressen können nur einmal vergeben werden. Es ist also nicht möglich für ein Set und für einen Medieneintrag dieselbe Adresse zu verwenden.

Mehrere Adressen

Ein Inhalt kann mehrere Adressen haben. Einmal vergebene Adressen können nicht erneut vergeben werden. Somit können Tipp-Fehler nur durch die Vergabe einer neuen Adresse korrigiert werden. Wird ein Medieneintrag oder ein Set gelöscht, verschwinden auch die mit ihm verknüpften Adressen aus dem System und können neu vergeben werden.

Adressen löschen

Sie können vergebene Adressen löschen, indem sie diese einem dafür erstellten Set zuweisen und das dann löschen.

Übertragen

Eine bereits bestehende Adresse kann auf einen anderen Inhalt übertragen werden. Dies ist hilfreich, wenn eine Adresse auf einen wechselnden Inhalt zeigen soll z.B. „Aktuelle Abschlussarbeiten“ oder „Geltendes Schema“. Um eine bereits bestehende Adresse auf einen anderen Inhalt zu übertragen, müssen Sie für beide Inhalte entweder die verantwortliche Person sein oder über die Zugriffsberechtigung „Verwalten“ verfügen.

Primäre Adresse

Für jeden Inhalt gibt es immer genau eine primäre Adresse. Diese ist in der Adressleiste des Browsers sichtbar wenn der Inhalt angezeigt wird. Neben der primären Adresse können weitere gesetzt werden, die auf die primäre Adresse weiterleiten.

Medienarchiv der Künste

https://medienarchiv.zhdk.ch/sets/b229d205-dcd3-42f7-83aa-8286f50a668e/custom_urls

Mein Archiv Erkunden Suche Hilfe

Adressen für "Typ-Ex"

Adresse anlegen / übertragen

Primäre Adresse

Für jeden Inhalt (egal ob Medieneintrag oder Set) gibt es immer genau eine primäre Adresse. Diese ist in der Adressleiste des Browsers sichtbar, wenn der Inhalt angezeigt wird. Neben der primären Adresse können weitere gesetzt werden, die auf die primäre Adresse weiterleiten.

Kanonische Adresse (UUID)

Jeder Inhalt hat eine automatisch erzeugte, kanonische Adresse bestehend aus Zahlen und Buchstaben, eine sog. UUID (Universally Unique Identifier). Diese Adresse kann nicht übertragen oder entfernt werden und ist deshalb immer an erster Stelle aufgelistet.

Adressverwaltung

Adresse	Datum	Erstellt durch	Typ	Aktionen
b229d205-dcd3-42f7-83aa-8286f50a668e	04.11.2019	Max Muster [max.muster]	Primäre Adresse	
typ_ex	letzten Mittwoch um 16:36 Uhr	Max Muster [max.muster]	Weiterleitung	Als primäre Adresse setzen

Medienarchiv der Künste

https://medienarchiv.zhdk.ch/sets/typ_ex/custom_urls

Mein Archiv Erkunden Suche Hilfe

"typ_ex" wurde als primäre Adresse gesetzt.

Adressen für "Typ-Ex"

Adresse anlegen / übertragen

Primäre Adresse

Für jeden Inhalt (egal ob Medieneintrag oder Set) gibt es immer genau eine primäre Adresse. Diese ist in der Adressleiste des Browsers sichtbar, wenn der Inhalt angezeigt wird. Neben der primären Adresse können weitere gesetzt werden, die auf die primäre Adresse weiterleiten.

Kanonische Adresse (UUID)

Jeder Inhalt hat eine automatisch erzeugte, kanonische Adresse bestehend aus Zahlen und Buchstaben, eine sog. UUID (Universally Unique Identifier). Diese Adresse kann nicht übertragen oder entfernt werden und ist deshalb immer an erster Stelle aufgelistet.

Adressverwaltung

Adresse	Datum	Erstellt durch	Typ	Aktionen
b229d205-dcd3-42f7-83aa-8286f50a668e	04.11.2019	Max Muster [max.muster]	Weiterleitung	Als primäre Adresse setzen
typ_ex	letzten Mittwoch um 16:36 Uhr	Max Muster [max.muster]	Primäre Adresse	

Institutionelle Adressen der ZHdK

Namen von Fachbereichen und Abteilungen der ZHdK dürfen nur durch diese selbst verwendet werden. Daher hat der Support des Medienarchivs bereits die wichtigsten institutionellen Adressen reserviert. Wenn Sie eine solche für Ihre Abteilung einsetzen wollen, übertragen wir diese gerne auf ihr entsprechendes Set. Melden Sie sich bitte beim Support unter Angabe der kanonischen Set-ID.

support.medienarchiv@zhdk.ch

Telefon: +41 43 446 21 60

From:

<https://wiki.zhdk.ch/medienarchiv/> - Support Medienarchiv

Permanent link:

<https://wiki.zhdk.ch/medienarchiv/doku.php?id=urls&rev=1574271489>

Last update: **20.11.2019 18:38**



